


# Speisen ändern

In folgenden zwei Beispiel-Szenarien wünschen die Kunden Beilagenänderungen.

## 1. Szenario

Drei Kunden bestellen **Hendel mit Gebäck**. Zwei Kunden wünschen statt dem Gebäck einen Salat.

### Vorgehensweise

1. 3 x Button **Hendl Geb** antippen
2. langer Druck auf **Grillhendel mit Gebäck** im Auswahlbereich
3. Abwahl des Bestandteils **Semmel**
4. Auswahl des Bestandteils **Salat**
5.  ← Links/Rechts-Wischgeste auf dieser Zeile um **2 von 3** zu wählen.


Beispiel Video:

[01500\\_modify\\_dish.mp4](#)


## 2. Szenario

Drei Kunden bestellen **Almdudler gespritzt mit Leitungswasser**. Zwei der 3 Kunden wünschen dass das Getränk mit warmen Wasser zubereitet wird.

### Vorgehensweise

1. 3 x Button **AlmX LW** antippen
2. langer Druck auf **1/2 Almdudler Gspritzt LW** im Auswahlbereich
3. Auswahl der Eigenschaft **warm**
4.  ← Links/Rechts-Wischgeste auf dieser Zeile

Beispiel Video:



From:

<http://wiki.bondroid.at/> - **BonDroid Dokumentation und Tutorials**

Permanent link:

[http://wiki.bondroid.at/doku.php?id=speisen\\_aendern&rev=1532190912](http://wiki.bondroid.at/doku.php?id=speisen_aendern&rev=1532190912)



Last update: **2018/07/21 16:35**