

Getränke anpassen

In folgenden zwei Beispiel-Szenarien wünschen die Kunden, dass ihr Getränk **Almdudler gespritzt mit Leitungswasser** mit warmem Wasser zubereitet wird.

1. Szenario

Drei Kunden bestellen **Almdudler gespritzt mit Leitungswasser**. Ein Kunde wünscht, dass das Getränk mit warmem Wasser zubereitet wird.

Vorgehensweise

1. 3 x Button **AlmX LW** antippen
2. Langer Druck auf **1/2 Almdudler Gspritzt LW** im Auswahlbereich, um das Produkt zu bearbeiten.
3. Auswahl der Eigenschaft **warm**





































Beispiel Video:

01400_modify_drink.mp4

2. Szenario

Drei Kunden bestellen **Almdudler gespritzt mit Leitungswasser**. Zwei der 3 Kunden wünschen, dass das Getränk mit warmem Wasser zubereitet wird.

Vorgehensweise

1. 3 x Button **AlmX LW** antippen
2. Langer Druck auf **1/2 Almdudler Gspritzt LW** im Auswahlbereich, um das Produkt zu bearbeiten.
3. Auswahl der Eigenschaft **warm**
4.                                    

Beispiel Video:

01401 modify drink.mp4

From:

<http://wiki.bondroid.at/> - **BonDroid Dokumentation und Tutorials**

Permanent link:

http://wiki.bondroid.at/doku.php?id=getraenke_anpassen&rev=1532196774



Last update: **2018/07/21 18:12**